
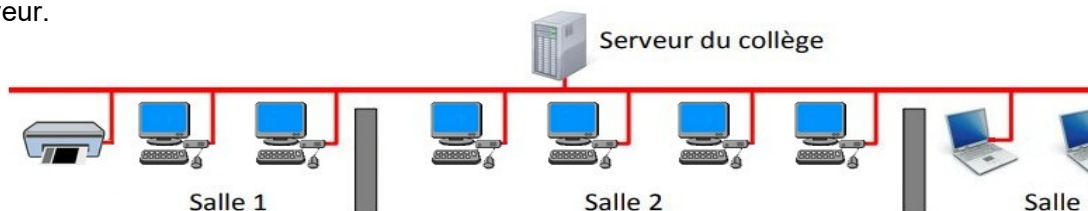


|   |  |  |  |
|---|--|--|--|
|  | <b>TECHNOLOGIE</b><br><i>Ce que je dois retenir</i>                    | <i>Rappel</i> <b>RÉSEAU INFORMATIQUE<br/>DU COLLÈGE ET ENT</b> |  |
| CT 2.5<br>MOT 5.1   | Repérer et comprendre la communication et la gestion de l'information. |  |  |

## Je découvre le réseau informatique du collège



Un réseau informatique, c'est plusieurs appareils connectés entre eux, dont des ordinateurs et un serveur.



L'ensemble des ordinateurs du collège sont reliés au serveur grâce à des câbles réseaux dissimulés dans les faux plafonds et les baguettes en plastiques fixées sur les murs.

Cela permet de commencer un travail en technologie et le finir au CDI, d'imprimer sur n'importe quelle imprimante reliée au réseau...

## Je découvre le réseau informatique du collège → Me connecter



Pour travailler sur un ordinateur du réseau informatique du collège, je dois m'identifier. J'ai alors accès à mon espace de travail personnel.



Un mot de passe sécurisé c'est :



\*\*\*\*\*

8 caractères minimum avec :

- ✓ Majuscules et Minuscules
- ✓ Chiffres
- ✓ Caractères spéciaux

### Comment me rappeler mon mot de passe ?

*Je me raconte une histoire*



*Exemple :*

*Les 3 premières lettres de mon mot de passe indiquent en majuscule ou je me connecte (exemple ENT quand je me connecte sur l'ent ; SER pour le serveur sur le réseau du collège) ensuite c'est le prénom de mon chanteur préféré (en minuscule) suivi des 2 derniers chiffres du téléphone de papa suivi du caractère spécial !*

*Mot de passe = SERsoprano12!*

Mon identifiant **SERVEUR** : 895t. \_\_\_\_\_

Mon histoire pour me rappeler mon mot de passe :

**SER** \_\_\_\_\_

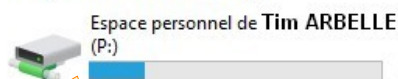
|   |  |  |  |
|---|--|--|--|
|  | <b>TECHNOLOGIE</b><br><i>Ce que je dois retenir</i>                    | <i>Rappel</i> <b>RÉSEAU INFORMATIQUE<br/>DU COLLÈGE ET ENT</b> |  |
| CT 2.5<br>MOT 5.1   | Repérer et comprendre la communication et la gestion de l'information. |  |  |

## Je découvre le réseau informatique du collège → Sauvegarder et retrouver mon travail



Une fois connecté j'ai accès à mon espace de stockage personnel et à des espaces de stockage partagés.

### Emplacements réseau (3)

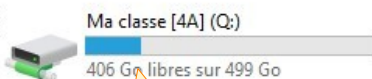


#### Espace personnel

Je suis **le seul** à pouvoir y accéder.

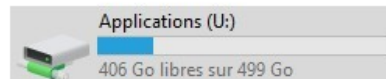
**CONFIDENTIEL**

Me permet d'enregistrer mon travail numérique et le retrouver sur n'importe quel ordinateur du collège.



#### Ma classe

Permet de **partager** un travail numérique **avec sa classe**



#### Application

Regroupe les applications de chaque matières.

Dans l'**espace personnel** il y a **2 dossiers importants** :

- **Devoirs** = Pour enregistrer le **travail demandé** par les professeurs,
- **Documents** = Pour enregistrer son **travail privé**

## Je découvre mon environnement numérique de travail → ENT



Accessible par Internet, l'ENT (Espace Numérique de Travail) est le site web du collège. Il donne accès à tous les services nécessaire à la scolarité :

# ENT



Mon identifiant **SERVEUR** : 895t. \_\_\_\_\_

Mon histoire pour me rappeler mon mot de passe :

**ENT**

Je me connecte avec EduConnect

**EDUCONNECT**