



Compétence : Je maîtrise le clavier de l'ordinateur.

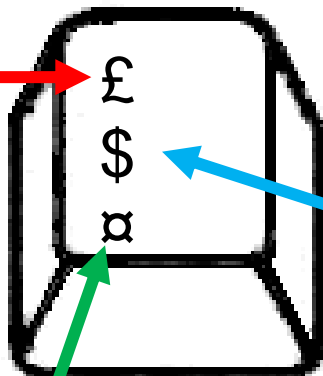
### Les caractères spéciaux :

Certaines touches du clavier comportent 3 caractères.

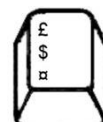
Pour réaliser le 1<sup>er</sup> caractère :



- 1°/ Appuyer **sans relâcher** sur Shift
- 2°/ Appuyer et relâcher la touche (sans relâcher Shift)
- 3°/ Relâcher Shift



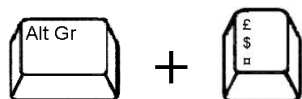
Pour réaliser le 2<sup>ème</sup> caractère :



Il suffit d'appuyer sur la touche.

Attention : vérifier que les majuscules ne sont pas bloquées (voyant du milieu).

Pour réaliser le 3<sup>ème</sup> caractère :



- 1°/ Appuyer **sans relâcher** sur Alt Gr
- 2°/ Appuyer et relâcher sur la touche (sans relâcher Alt Gr)
- 3°/ Relâcher Alt Gr

Raccourcis clavier :

- Ctrl + c = Copier
- Ctrl + v = Coller

### Les touches spéciales : Shift ; Ctrl ; AltGr

AltGr + e = €




Les touches **Ctrl**, **AltGr** et **Shift** sont des touches que l'on maintient **toujours** appuyées longtemps.

### Les accents circonflexe et tréma :



- 1°/ Appuyer **et relâcher** la touche ^
- 2°/ Appuyer et relâcher la touche de la lettre E



- 1°/ Appuyer **sans relâcher** sur Shift
- 2°/ Appuyer et relâcher la touche " (sans relâcher Shift)
- 3°/ Relâcher Shift
- 4°/ Appuyer et relâcher la touche de la lettre E