



TECHNOLOGIE

Ce que je dois retenir

LE CLAVIER



Compétence : Je maîtrise le clavier de l'ordinateur.

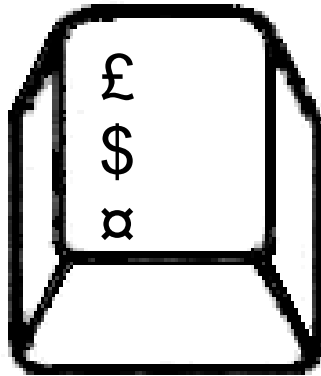
Les caractères spéciaux :

Certaines touches du clavier comportent 3 caractères.

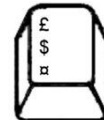
Pour réaliser le 1^{er} caractère :



- 1°/ Appuyer **sans relâcher** sur Shift
- 2°/ Appuyer et relâcher la touche (sans relâcher Shift)
- 3°/ Relâcher Shift



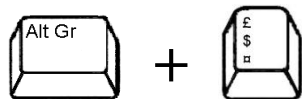
Pour réaliser le 2^{ème} caractère :



Il suffit d'appuyer sur la touche.

Attention : vérifier que les majuscules ne sont pas bloquées (voyant du milieu).

Pour réaliser le 3^{ème} caractère :



- 1°/ Appuyer **sans relâcher** sur Alt Gr
- 2°/ Appuyer et relâcher sur la touche (sans relâcher Alt Gr)
- 3°/ Relâcher Alt Gr

Raccourcis clavier :

- Ctrl + c = _____
- Ctrl + v = _____

Les touches spéciales : Shift ; Ctrl ; AltGr



Les touches **Ctrl**, **AltGr** et **Shift** sont des touches que l'on maintient _____

Les accents circonflexe et tréma :



- 1°/ Appuyer **et relâcher** la touche
- 2°/ Appuyer et relâcher la touche de la lettre



- 1°/ Appuyer **sans relâcher** sur Shift
- 2°/ Appuyer et relâcher la touche " (sans relâcher Shift)
- 3°/ Relâcher Shift
- 4°/ Appuyer et relâcher la touche de la lettre