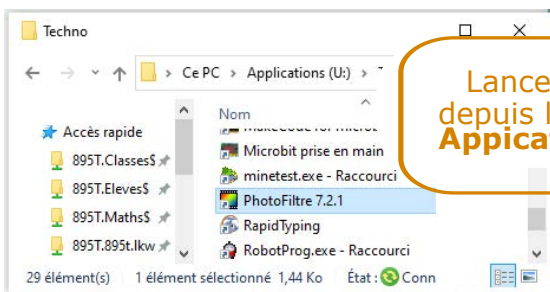


FAIRE UNE PRISE D'ÉCRAN



Imprimer écran
sur le clavier.
L'image de l'écran
est «copier»

1

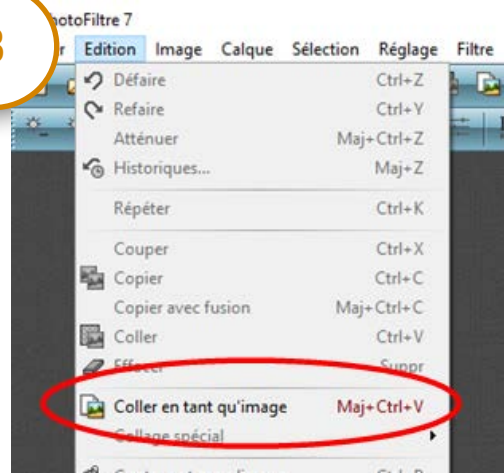


Lancer Photofiltre
depuis l'explorateur :
Application\Techno

2

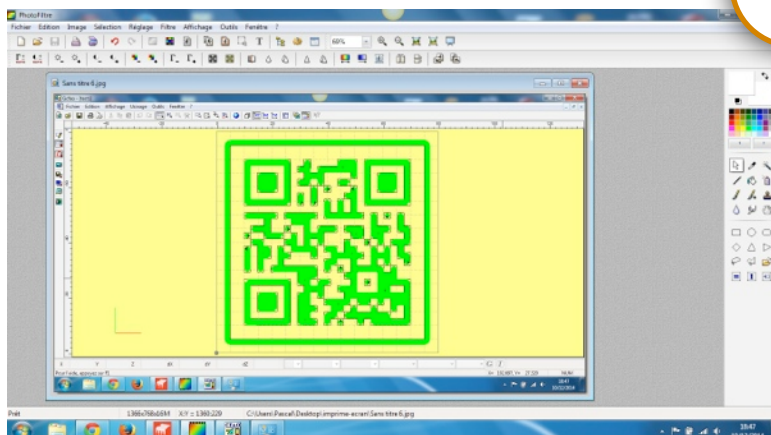
Edition > Coller en tant qu'image

3



4

Reste plus
qu'à recadrer
l'image ...



Recadrer une image :

1°/ Clic sur puis sur

2°/ Encadrer avec la souris

3°/ Clic- droit puis **Recadrer l'image**