



Ce que je dois retenir ...


Je maîtrise le clavier

4°

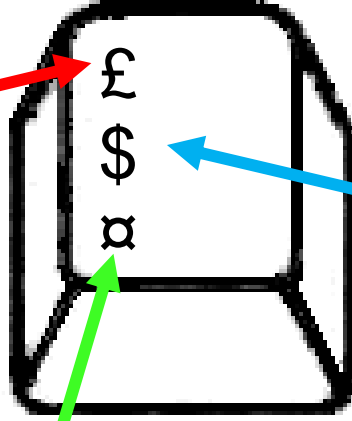
Les caractères spéciaux

Certaines touches du clavier comportent 3 caractères :

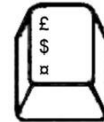
Pour réaliser le 1^{er} caractère :



- 1° Appuyer **sans relâcher** sur Shift
- 2° Appuyer et relâcher la touche (sans relâcher Shift)
- 3° Relâcher Shift



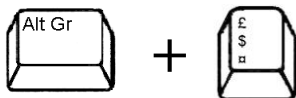
Pour réaliser le 2^{ème} caractère :



il suffit d'appuyer sur la touche

Attention : vérifier que les majuscules ne sont pas bloquées (voyant du milieu).

Pour réaliser le 3^{ème} caractère :



- 1° Appuyer **sans relâcher** sur Alt Gr
- 2° Appuyer et relâcher la touche (sans relâcher Alt Gr)
- 3° Relâcher Alt Gr

Raccourcis clavier :

- Ctrl + c = Copier
- Ctrl + v = Coller
- Ctrl + F = Rechercher

Alt Gr + e = €



Les touches Ctrl, Alt, AltGr et Shift sont des touches que l'on maintient **toujours** appuyées longtemps.

Les accents circonflexe et tréma :



- 1° Appuyer **et relâcher** la touche
- 2° Appuyer et relâcher la touche de la lettre



- 1° Appuyer **sans relâcher** sur Shift
- 2° Appuyer et relâcher la touche " " (sans relâcher Shift)
- 3° Relâcher Shift
- 4° Appuyer et relâcher la touche de la lettre